

Handleiding

ProwareGolf Cloud Ledenportaal

ProwareGolf mobile app

Versie 2.500

Inhoudsopgave Ledenportaal

Het Ledenportaal	05
Wachtwoord opvragen of vergeten	06
Uitleg menubalk en beginscherm	07
Inzien van uw handicap	09
Inrichten van uw persoonlijke dashboard	10
Wijzigen van uw e-mailadres	11
Binnenlandse scorekaarten invoeren	12
Buitenlandse scorekaarten invoeren	14
Reserveren van een starttijd	16
Inzien van uw reserveringen	18
Inzien actuele clubmededelingen	19
Ander lid zoeken	20
De wedstrijdkalender	21
Wedstrijdkalender bekijken vanuit het widget 'Mijn wedstrijden'	22
Inschrijven voor wedstrijden	23
Uitschrijven voor wedstrijden	25

Inhoudsopgave ProwareGolf App

De ProwareGolf App installeren op Android	28
De ProwareGolf App installeren op iPhone	29
De ProwareGolf App	30
Scorekaarten	31
Wedstrijden	32
Scorekaart invoeren na de wedstrijd	33
Starttijden	34
Leden zoeken	35
Clubmededelingen	36
Uw Account	37

ProwareGolf Cloud Ledenportaal

Versie 2.500


Het ledenportaal

Het ledenportaal van de website geeft u toegang tot uw persoonlijke informatie en stelt u in staat de volgende handelingen uit te voeren:

- Inzien van uw eigen handicaphistorie
- Inrichten van uw persoonlijke dashboard
- Wijzigen van uw e-mailadres
- Scorekaarten invoeren die u gespeeld heeft
- Gegevens van andere leden opzoeken
- Reserveren van starttijden
- Inzien actuele clubmededelingen
- Toegang tot de wedstrijdkalender
- In- en uitschrijven op wedstrijden
- Inzien van de inschrijflijsten en startlijsten


Inloggen op het ledenportaal

Om in te loggen op de ledensite voert u de volgende stappen uit:

- Ga naar het ledenportaal van uw club
- Klik met de muis in het veld '**E-mail**' en typ vervolgens uw e-mailadres in
- Klik met de muis in het veld '**Wachtwoord**' en typ vervolgens uw wachtwoord in
- Klik op 


Wachtwoord vergeten?
 Inloggen

E-mail

Controlecode 

Wanneer het e-mailadres en/of wachtwoord niet klopt krijgt u de volgende melding:

Inloggen

 Incorrect e-mailadres en/of wachtwoord.

Controleer voor de zekerheid het e-mailadres en/of het wachtwoord en probeert u het nogmaals. Blijft u problemen houden met inloggen, neemt u dan contact op met het secretariaat van uw club.

Wachtwoord opvragen of vergeten

Bent u uw wachtwoord vergeten, dan kunt u dit opnieuw aanmaken door te klikken op 'Wachtwoord vergeten'. Ook wanneer u nog geen wachtwoord heeft, dan kunt u via deze procedure uw wachtwoord instellen.

Wachtwoord vergeten?

[Inloggen](#)

E-mail

Controlecode

Nadat u op 'Wachtwoord vergeten' hebt geklikt, wordt u gevraagd uw e-mailadres en een controlecode in te voeren. **Let op! De controlecode is hoofdlettergevoelig.**

Klik vervolgens op

Binnen enkele minuten ontvangt u een e-mail met een link. Nadat u op deze link geklikt hebt wordt een webpagina geopend. Op deze webpagina wordt u gevraagd tweemaal het nieuwe wachtwoord in te voeren. Wanneer u dit heeft gedaan klikt u op

Reset Password

[Nog geen lid? Hier schrijft u zich in.](#)

[Inloggen](#)

Nieuw wachtwoord

Herhaal wachtwoord

Gebruikt u met meerdere personen hetzelfde e-mailadres dan krijgt u, na het klikken op de link in de ontvangen e-mail, een overzicht met alle accounts. Klik bij het juiste account op 'Wijzig wachtwoord'.

Er zijn meerdere personen die gebruik maken van uw emailadres. Selecteer uit onderstaande lijst de persoon van wie u het wachtwoord wilt wijzigen.

Lidcode: ONDE 1	
Naam: M. Onderstal	Geslacht:
Tel. (Mobiel):	Geboortedatum: 1-1-1970
NGF Nummer:	Handicap: 21.9 *
<input type="button" value="Wijzig wachtwoord"/>	
Lidcode: ONDE 2	
Naam: H. Onderstal	Geslacht:
Tel. (Mobiel):	Geboortedatum:
NGF Nummer:	Handicap: 99.0
<input type="button" value="Wijzig wachtwoord"/>	
Lidcode: ONDE 3	
Naam: P. Onderstal	Geslacht:
Tel. (Mobiel):	Geboortedatum: 1-4-1970
NGF Nummer:	Handicap: 54.0
<input type="button" value="Wijzig wachtwoord"/>	

Let op!

Wanneer u uw e-mailadres deelt met anderen, gebruik dan niet hetzelfde wachtwoord. De combinatie e-mailadres en wachtwoord moet uniek zijn!

Menubalk en beginscherm

Zodra u bent ingelogd komt u in uw persoonlijke dashboard. Dit beginscherm ziet er ongeveer (afhankelijk van de instellingen van uw club) zo uit:

DashBoardWedstrijdenUitloggen

B.B. Test-janssen, account details

B.B. Test-janssen

Starttijden

Starttijdreserveren

Klik hier

din 3 jul

1e negen Starttijd 14:20

Mijn handicap

Datum	Omschrijving	Kaartnr.	EHCP Oud	EHCP Nieuw
1-5-2018	Qualifying kaart		22,8	22,8
9-3-2018	Golfplatz Borghees		24,0	22,8
1-1-2018	Aanpassing : EGA		24,0	24,0

[Nieuwe scorekaart](#) [Meer](#)

Mijn wedstrijden

Datum	Naam	Starttijd	Hole nr.
Di 10-07 10:00:00	Herenochtend		

[Team](#) [Details](#)

Maak een keuze: Wedstrijden waarop ik ben ingeschreven [Meer](#)

B.B. Test-janssen

Naam

B.B. Test-janssen

Lidcode

TEST 2

Handicap

22,8

NGF Nummer

Laatst ingelogd

03-07-2018 09:26

[Details](#)

Mededelingen

Welkom

01-06-

Welkom bij IntoGolf.

[Meer](#)

Zoek lid

Naam

Zoek

De menubalk bovenin het scherm ziet u altijd, waar u zich ook in het programma bevindt.

DashBoardWedstrijdenUitloggen

B.B. Test-janssen, account details

- Door op **'Dashboard'** te klikken, komt u altijd weer terug in dit beginscherm.
- Een klik op **'Wedstrijden'** voert u naar de wedstrijdkalender
- Door op **'Uitloggen'** te klikken, sluit u uw sessie af en verlaat u het programma

Helemaal rechts bovenin de menubalk ziet u uw naam staan, gevolgd door de tekst **'account details'**. Wanneer u **'account details'** aanklikt, ziet u met welke naam-, adres- en NGF-gegevens u bij uw club bekend bent. Zijn deze gegevens niet juist, laat dit dan aan het secretariaat van uw club weten.

Nadat u geklikt hebt op 'account details', kunt u naast uw naw-gegevens ook andere informatie raadplegen.

[DashBoard](#) [Wedstrijden](#) [Uitloggen](#)

[Overzicht](#) [Handicap](#) [Bestanden](#) [Wedstrijden](#)

B.B. Test-janssen (GL)

Overzicht

Wijzig uw adresgegevens

Wijzig uw wachtwoord / e-mailadres

Persoon

Naam B.B. Test-janssen

Voornaam

Lidcode TEST 2

Geboortedatum 1-1-1970

Contact

B.B. Test-janssen

Correspondentie Griekenlandweg 7

2411 PZ BODEGRAVEN

E-mail chris@intogolf.nl

Tel. (Vast)

Tel. (Mobiel)

Tel. (Werk)

Golfgegevens


Handicap 22,8

NGF Nummer

Datum NGF Clubhcp

Verander foto

Webcam



- 1 Bekijk handicapmutaties
- 2 Bekijk uw correspondentie o.a. uw facturen (indien uw vereniging dit ondersteunt)
- 3 Uw wedstrijdinschrijvingen
- 4 Wijzig uw wachtwoord of e-mailadres

Let op!

Als u uw (NAW-)gegevens wil wijzigen, dan dient u dat door te geven aan de ledenadministratie.

Inzien van uw handicap

Wanneer u bent ingelogd op het ledenportaal wordt op het scherm een aantal informatieblokken weergegeven. Deze informatieblokken worden 'widgets' genoemd. Eén van deze widgets bevat uw persoonlijke gegevens, zoals uw naam, uw lidcode, uw handicap en uw NGF-nummer.

Mijn handicap				
Datum	Omschrijving	Kaartnr.	EHCP Oud	EHCP Nieuw
1-5-2018	Qualifying kaart		22,8	22,8
9-3-2018	Golfplatz Borghees		24,0	22,8
1-1-2018	Aanpassing : EGA		24,0	24,0
Nieuwe scorekaart Meer				

B.B. Test-janssen	
Naam	B.B. Test-janssen
Lidcode	TEST 2
Handicap	22,8
NGF Nummer	
Laatst ingelogd	27-06-2018 14:26
Details	

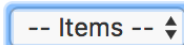
U vindt op deze pagina ook een widget met de titel 'Mijn handicap'. Hierin worden de laatste vijf handicapmutaties weergegeven die – voor of door u – zijn gedaan in de software. Als u uw volledige historie wilt zien, klikt u op het linkje 'Meer' dat u onderaan het widget vindt.

U keert terug naar het dashboard door op 'Dashboard' te klikken in het hoofdmenu.

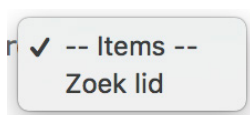
Inrichten van uw persoonlijke dashboard

Wilt u widgets aan uw dashboard toevoegen, verwijderen of verplaatsen? Dat kunt u eenvoudig zelf doen. Als er widgets ontbreken op uw dashboard kunt u deze (afhankelijk van de clubinstellingen!) toevoegen. Als de club dit toestaat, klikt u rechtsboven in uw scherm op het pulldownmenu:

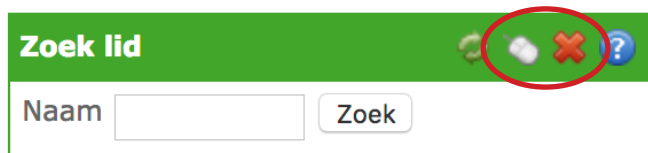
Selecteer extra opties voor op uw dashboard




Afhankelijk van welke widgets er al op uw dashboard staan, volgt een lijstje van widgets die u nog kunt toevoegen:



Door één van de items aan te klikken, wordt het widget op uw dashboard geplaatst. In de groene balk bovenaan een widget, staat een aantal iconen waarmee u het widget kunt verplaatsen of verwijderen.



Wanneer u op  klikt, verwijdert u het widget. Als dat niet de bedoeling was, haalt u het widget eenvoudig terug via het hiervoor genoemde pulldownmenu. Wilt u het widget een andere plaats geven op uw dashboard? Klik dan op  en houdt uw linkermuisknop ingedrukt. Zolang u de muisknop ingedrukt houdt kunt u het widget over uw scherm verplaatsen naar de plaats die u wenst. Ieder widget kunt u op deze manier oppakken en verplaatsen.

De widgets met een balk in een afwijkende kleur kunt u niet verplaatsen of verwijderen. Hier ontbreken vanzelfsprekend ook de icoontjes die verplaatsen en verwijderen mogelijk maken. Deze staan standaard rechts in uw scherm.



Wijzigen van uw e-mailadres

Let op!

Hoewel u zelf uw e-mailadres kunt wijzigen, wordt heel sterk afgeraden gebruik te maken van deze functionaliteit. Indien u uw e-mailadres wil wijzigen kunt u deze wijziging doorgeven aan de ledenadministratie.

Om uw e-mailadres te kunnen wijzigen, moet u zijn ingelogd. Nadat u bent ingelogd komt u op de homepagina. Klik rechtsboven in de menubalk op **'Account details'**.

B.B. Test-janssen, account details

De pagina met uw persoonsgegevens wordt nu geopend. Klik op het tabblad **'Wijzig uw wachtwoord/e-mailadres'**. In het scherm dat opent voert u uw nieuwe e-mailadres in en klikt u vervolgens op **Opslaan**

B.B. Test-janssen (GL)

Overzicht

Wijzig uw adresgegevens

Wijzig uw wachtwoord / e-mailadres

Nieuw wachtwoord

Herhaal wachtwoord

E-mailadres

chris@intogolf.nl

Opslaan

Uw e-mailadres is nu aangepast. Om terug te keren naar het dashboard klikt u in het hoofdmenu op **'Dashboard'**.

Binnenlandse scorekaarten invoeren

Voor het invoeren van een scorekaart moet u zijn ingelogd. Nadat u bent ingelogd komt u op het dashboard. Op het dashboard vindt u een widget met de titel 'Mijn handicap'. Onderaan het widget kunt u klikken op de link 'Nieuwe scorekaart'. Er wordt een pop-up geopend die u de mogelijkheid geeft om een externe wedstrijdkaart of een Qualifyingkaart te verwerken. Wedstrijden die op uw eigen club gespeeld zijn kunnen via de kiosk of app worden ingevoerd.

Mijn handicap				
Datum	Omschrijving	Kaartnr.	EHCP Oud	EHCP Nieuw
1-5-2018	Qualifying kaart		22,8	22,8
9-3-2018	Golfplatz Borghees		24,0	22,8
1-1-2018	Aanpassing : EGA		24,0	24,0

[Nieuwe scorekaart](#) [Meer](#)

Verwerk scorekaart ✕

Kaarttype

Q-kaart

Datum (DD-MM-JJJJ)

27-06-2018

Tijd (00:00)

06:00

Marker

Kaartnr.

Land

Nederland

Baan

PROWAREGOLF

Lus

18 Holes

Tee

Proware 18 holes

Category

Rood (heren)

Handicap

22.8

Omschrijving

Volgende

Voor de juiste verwerking van de kaart maakt u bij 'Kaarttype' een keuze uit: 'Q-kaart' of 'Wedstrijd'.

Voor het invoeren van een kaart die in Nederland gespeeld is, moeten de volgende velden worden ingevoerd:

- Het type kaart (**Q-Kaart** of **wedstrijdkaart**).
- De datum waarop de kaart is gespeeld. Aan de hand van de datum wordt gekeken met welke handicap u de kaart gespeeld heeft.
- De tijd waarop u de kaart heeft gespeeld.
- De marker die de kaart heeft gecontroleerd.
- Het nummer van de kaart.
- Het land waarin u heeft gespeeld laat u op 'Nederland' staan.
- De baan waarop u heeft gespeeld.
- De lus die u heeft gespeeld.
- De tee waarop u heeft gespeeld.
- De kleur van de tee die u heeft gespeeld (bij '**Category**').
- De handicap wordt opgezocht in de administratie. Deze kunt u niet zelf invoeren.
- De omschrijving die moet worden meegegeven in de kaart.

Nadat u alle gegevens heeft ingevoerd klikt u op **Volgende**

Nadat u op de knop heeft geklikt komt u in de kaartdetails terecht. In dit scherm kunt u per hole het aantal slagen invoeren en worden de stablefordpunten voor u berekend. U voert de slagen in door in het eerste vakje '**Slagen**' uw score op de eerste hole in te voeren. Na invoer van het eerste vakje gaat de cursor automatisch naar het vakje van de volgende hole, enzovoorts. Om uw invoer af te ronden klikt u op **Opslaan**. Nu is uw scorekaart toegevoegd aan uw handicap historie en staat hij klaar om door de wedstrijd- en handicapcommissie geaccordeerd te worden.

Verwerk scorekaart

Naam

B.B. Test-janssen

Lidcode

TEST 2

Datum

27-06-2018

Tijd

06:00

Tee

Rood (heren)

Lus

Proware 18 holes

HCP EX / PL

22,8/23

Marker

SR CR PAR

120.C / 71.0 / 72

KaartNummer

Stableford

0

Omschrijving

Hole	SI	Par	AHS	Slagen	Pnt
1	7	4	1	0	0
2	3	5	2	0	0
3	11	4	1	0	0
4	15	3	1	0	0
5	9	4	1	0	0
6	13	4	1	0	0
7	5	4	2	0	0
8	17	3	1	0	0
9	1	4	2	0	0
1ste 9		35		0	0

Hole	SI	Par	AHS	Slagen	Pnt
10	12	5	1	0	0
11	18	3	1	0	0
12	14	4	1	0	0
13	6	4	1	0	0
14	4	4	2	0	0
15	16	3	1	0	0
16	10	5	1	0	0
17	2	4	2	0	0
18	8	5	1	0	0
2de 9		37		0	0
Totaal		72		0	0

Opslaan

Annuleren

Buitenlandse scorekaarten invoeren

Voor het invoeren van een buitenlandse scorekaart moet u zijn ingelogd. Nadat u bent ingelogd komt u op het dashboard. Op het dashboard vindt u een widget met de titel **'Mijn handicap'**. Onderaan het widget kunt u klikken op de link **'Nieuwe scorekaart'**. Er wordt een pop-up geopend die u de mogelijkheid geeft om een externe wedstrijdkaart of een Qualifyingkaart te verwerken.

Mijn handicap				
Datum	Omschrijving	Kaartnr.	EHCP Oud	EHCP Nieuw
1-5-2018	Qualifying kaart		22,8	22,8
9-3-2018	Golfplatz Borghees		24,0	22,8
1-1-2018	Aanpassing : EGA		24,0	24,0
			Nieuwe scorekaart	Meer

Verwerk scorekaart ✕

Kaarttype

Q-kaart

Datum (DD-MM-JJJJ)

27-06-2018

Tijd (00:00)

06:00

Marker

Kaartnr.

Land

Kroatie

Lus

18 Holes

Handicap

22.8

Omschrijving

Punten

Geen kaartdetails


Opslaan

Voor de juiste verwerking van de kaart maakt u bij **'Kaarttype'** een keuze uit: **'Q-kaart'** of **'Wedstrijd'**. Voor het invoeren van een buitenlandse kaart, moeten de volgende velden worden ingevoerd:

- Het type kaart (**Q-Kaart** of **wedstrijdkaart**).
- De datum waarop de kaart is gespeeld. Aan de hand van de datum wordt gekeken met welke handicap u de kaart gespeeld heeft.
- De tijd waarop u de kaart heeft gespeeld.
- De marker die de kaart heeft gecontroleerd.
- Het nummer van de kaart.
- Het land waarin u heeft gespeeld. U klikt achter '**Land**' op  en klikt in het keuzemenu op het betreffende land.
- Vul bij 'Omschrijving' bij voorkeur de naam van de buitenlandse baan in waar u heeft gespeeld.
- Vul bij 'Punten' het totaal aantal punten in dat u hebt behaald. Voor buitenlandse kaarten is het niet mogelijk om meer details in te vullen.
- Sluit af met **Opslaan**

Reserveren van een starttijd

Voor het reserveren van een starttijd moet u ingelogd zijn. Nadat u bent ingelogd komt u op de dashboardpagina. Op deze pagina vindt u het widget 'Starttijden'. In deze widget klikt u om een starttijd te reserveren op het grote vak aan de linkerkant



Op de volgende pagina kunt u kiezen op welke datum u wilt gaan spelen. Naast de datum kiest u het aantal holes dat u wilt gaan spelen en met hoeveel personen u komt. Op de pagina zullen de tijden worden weergegeven die nog vrij zijn. U kunt nu een keuze maken door de gewenste tijd aan te klikken.

Als u een keuze heeft gemaakt wordt op de volgende pagina een beknopt overzicht weergegeven. Hier kunt u tevens de namen van uw medespelers invoeren.

DashBoardWedstrijdenUitloggen

Boek hier uw starttijd

DashBoard

balletje

par 3

27-06-2018

3 spelers

9Holes

16:10

H9

16:20

H9

16:30

H9

16:40

H9

16:50

H9

17:00

H9

17:10

H9

17:20

H9

17:30

H9

17:40

H9

17:50

H9

18:00

H9

18:10

H9

18:20

H9

18:30

H9

18:40

H9

18:50

H9

19:00

H9

19:10

H9

19:20

H9

19:30

H9

19:40

H9

19:50

H9

20:00

H9

20:10

H9

20:20

H9

20:30

H9

20:40

H9

20:50

H9

21:00

H9

21:10

H9

21:20

H9

21:30

H9

Wanneer u een lidnaam invult, krijgt u een pop-up te zien waar u het lid uit kunt selecteren. Wanneer u het eens bent met de voorgestelde gegevens, klikt u op **Opslaan** en wordt de reservering bevestigd.

Bevestig uw starttijd

[DashBoard](#)[Opslaan](#)[Annuleren](#)

Datum **woe 27 jun 2018**

Tijd **16:20**

Holes **lus a**

Speler1

Speler2

Speler3

Lid ✕

Naam	
mevr edwin kerkhoven-Azzouzi	Selecteer
dhr BGW Kerkhoven	Selecteer

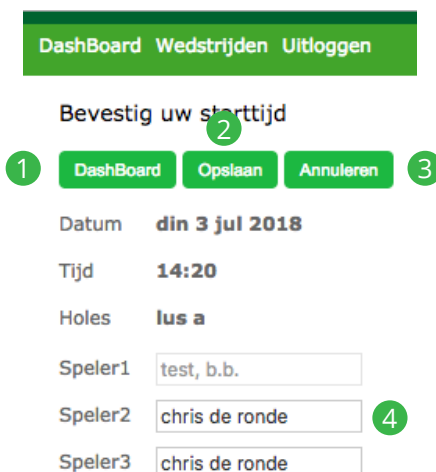
Wanneer u uw reservering wil annuleren klikt u op het dashboard op de desbetreffende starttijd in de **'Starttijden'** widget. U klikt dan vervolgens op **Annuleren** en de desbetreffende starttijd wordt voor u geannuleerd.

Inzien van uw reserveringen

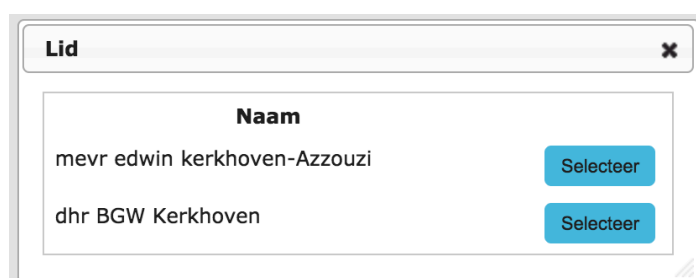
Voor het inzien van uw reserveringen moet u zijn ingelogd. Nadat u bent ingelogd komt u op de homepagina. Op de homepagina ziet u het widget 'Starttijden'. Hier kunt u uw reserveringen beheren.



Als u op de reservering klikt kunt u deze beheren. U kunt een reservering annuleren of nieuwe/andere personen uitnodigen voor uw flight.



- 1 Keer zonder uw wijzigingen op te slaan terug naar het dashboard
- 2 Sla eventuele wijzigingen in uw reservering op
- 3 Annuleer uw reservering in zijn geheel. **Let op:** de flight wordt hiermee dus gecancelld!
- 4 Voeg nieuwe/andere medespelers toe aan uw flight. Wanneer u een lidnaam invult, verschijnt een popup om een lid te selecteren



Inzien actuele clubmededelingen

Op de homepagina ziet u rechts in uw scherm het widget 'Mededelingen'. In deze widget worden de laatst geplaatste mededelingen weergegeven. Wanneer de mededeling niet volledig kan worden weergegeven in het widget, wordt er een linkje 'Meer' onder de mededeling geplaatst. Wanneer u op 'Meer' klikt, kunt u het volledige bericht lezen.



[DashBoard](#) [Wedstrijden](#) [Uitloggen](#)

Mededelingen

Welkom
Welkom bij ProwareGolf!!

Dit is de test
Hallo dit is een test mededeling om te kijken of deze op de juiste manier wordt weergegeven in de Wordpress plug-in.

Publieke mededeling
Dit is een voorbeeld met een publieke mededeling. Deze mededeling is voor iedereen beschikbaar

Voorbeeld !!
Welkom op de ledenomgeving van test club!!

Besloten mededeling
Dit is een voorbeeld met een besloten mededeling. Deze mededeling is alleen voor leden beschikbaar die zijn ingelogd.

NGF kaartjes
Beste Leden,

Welkom!
Welkom in de demo omgeving van ProwareGolf

HCP Herziening
De ngf heeft besloten dit jaar geen herziening toe te passen op de handicaps.

Deze pagina opent zich in een nieuw tabblad of venster. U kunt dit venster hierdoor gewoon normaal afsluiten via het kruisje van uw browser wanneer u klaar bent.

Ander lid zoeken

Wanneer u ingelogd bent heeft u de mogelijkheid om gegevens van andere leden op te zoeken. U kunt dit doen door de volgende stappen te doorlopen:

- In het widget 'Zoek lid' klikt u met de muis in het vakje achter 'Naam'
- U typt de achternaam (of een deel van de achternaam) in van het lid dat u wilt opvragen. Stel: u zoekt Harry Janssen en typt dus 'jans' in).
- Klik vervolgens op **Zoek**



- Het programma geeft de gevonden resultaten weer.
- Klik op de naam van de persoon die u zoekt en waarvan u de gegevens wilt inzien
- De gegevens van het opgevraagde lid verschijnen in uw beeldscherm.



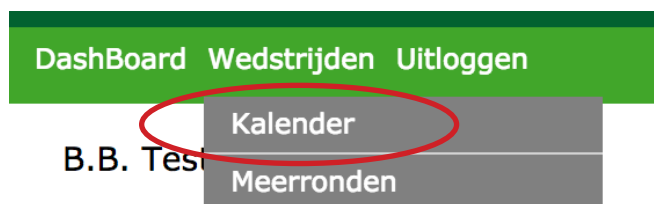
- Als u op **Home** klikt gaat u weer terug naar uw dashboard, het beginscherm.

Let op!

Deze zoekmogelijkheid is niet op elke club beschikbaar. Ook de gegevens die worden weergegeven, zijn afhankelijk van de instellingen die de club heeft gekozen.

De wedstrijdkalender

Wanneer u ingelogd bent kunt u de wedstrijdkalender inzien. U kunt de kalender opvragen door in de groene menubalk op 'Wedstrijden' te klikken en vervolgens op 'Kalender'.



In de wedstrijdkalender wordt gebruik gemaakt van verschillende icoontjes en knoppen. Hieronder volgt een korte uitleg hiervan:

Wedstrijdkalender 2018

2018												1	2
Wedstrijden waarvoor ik kan inschrijven													
Jan	Feb	Mrt	Apr	Mei	Juni	Juli	Aug	Sept	Okt	Nov	Dec		
Datum	Tijd	Wedstrijd										Ingeschreven	
Vrijdag 01	11:11	Test greensome 3 sides-strokeplay											3 Details
Vrijdag 08	12:12	team fourball betterball 100%-stableford											Details
Maandag 11	15:00	test inschrijf drieбал-stableford											Details
Zaterdag 23	10:00	Voorbeeld stroke 1 drieбал-strokeplay										4 ✓	Details
Zaterdag 23	10:00	Voorbeeld STB 1 drieбал-strokeplay										✓	Details
Zondag 24	10:00	Voorbeeld stroke 2 drieбал-strokeplay										✓	Details
Zondag 24	10:00	Voorbeeld STB 2 drieбал-stableford										✓	Details
Zaterdag 30	11:11	Inschrijf bokaal drieбал-stableford										5	6 Inschrijven Ander lid Gast Details

- 1 Wanneer u op deze knop klikt, blijven alleen de wedstrijden zichtbaar waarop u zich kunt inschrijven.
- 2 De knop verandert in 'Toon alle wedstrijden'. Als u hier op klikt worden alle wedstrijden zichtbaar.
- 3 Hier kunt u de details van de wedstrijd bekijken.
- 4 Als u al bent ingeschreven voor een wedstrijd, staat er een vinkje in de kolom 'Ingeschreven'.
- 5 Hier kunt u zich inschrijven voor een wedstrijd
- 6 Hier kunt u nog een ander lid en/of gast inschrijven voor de wedstrijd.

Wedstrijdkalender vanuit het widget “Mijn Wedstrijden”

In plaats van naar de wedstrijdkalender te gaan, kunt u ook de eerstkomende wedstrijden bekijken via het widget ‘Mijn wedstrijden’. Het keuzebalkje onderin dit widget geeft u de mogelijkheid om:

- De wedstrijden te bekijken waarop u bent ingeschreven
- Alle wedstrijden te bekijken
- De wedstrijden te bekijken waarop u zich in kunt schrijven

Door rechtsonder op ‘Meer’ te klikken, ziet u alle wedstrijden. Via ‘Dashboard’ in de groene menubalk bovenaan uw scherm komt u weer terug bij uw eigen widgets.

The screenshot shows a widget titled "Mijn wedstrijden" with a green header. Below the header is a table with columns: Datum, Naam, Starttijd, and Hole nr. The table lists two tournaments: "Za 30-06 11:11:00 Inschrijf bokaal" and "Di 10-07 10:00:00 Herenochtend". To the right of the table are buttons for "Uitschrijven", "Details", "Team", and "Details". At the bottom of the widget, there is a dropdown menu with the text "Maak een keuze" and three options: "Wedstrijden waarop ik ben ingeschreven" (selected), "Toon alle wedstrijden", and "Wedstrijden waarop ik kan inschrijven". A red oval highlights the dropdown menu. To the right of the dropdown menu is a link labeled "Meer".

Datum	Naam	Starttijd	Hole nr.
Za 30-06 11:11:00	Inschrijf bokaal		
Di 10-07 10:00:00	Herenochtend		

Maak een keuze

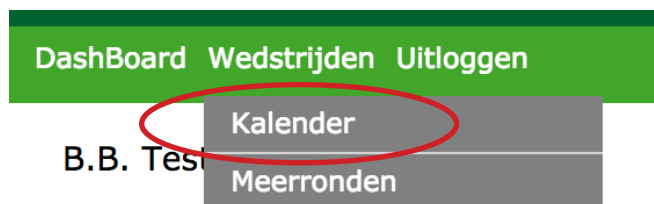
- ✓ Wedstrijden waarop ik ben ingeschreven
- Toon alle wedstrijden
- Wedstrijden waarop ik kan inschrijven

Meer

Inschrijven voor een wedstrijd

Wanneer u ingelogd bent heeft u de mogelijkheid om u in te schrijven voor wedstrijden. U kunt dit doen door de volgende stappen te doorlopen:

- Klik op 'Wedstrijden' in de groene menubalk.
- Kies vervolgens voor 'Kalender' en de wedstrijdkalender verschijnt.



U ziet nu welke wedstrijden gepland staan en welke wedstrijden open staan voor inschrijvingen. Wanneer u rechtsboven in het scherm op **Wedstrijden waarvoor ik kan inschrijven** klikt, verschijnen alleen die wedstrijden waarvoor u zich kunt inschrijven (op basis van uw handicap, geslacht, leeftijd, enzovoorts).

In dit overzicht ziet u nu rechtsboven in het scherm deze button: **Toon alle wedstrijden**. Als u deze aanklikt ziet u weer alle wedstrijden. Zo kunt u eenvoudig heen en weer switchen tussen alle wedstrijden en de wedstrijden waarvoor u zich kunt inschrijven.

Wedstrijdkalender 2018

2018 ↓ Wedstrijden waarvoor ik kan inschrijven											
Jan	Feb	Mrt	Apr	Mei	Juni	Juli	Aug	Sept	Okt	Nov	Dec
Datum	Tijd	Wedstrijd									Ingeschreven
Vrijdag 01	11:11	Test greensome 3 sides-strokeplay									Details
Vrijdag 08	12:12	team fourball betterball 100%-stableford									Details
Maandag 11	15:00	test inschrijf drieбал-stableford									Details
Zaterdag 23	10:00	Voorbeeld stroke 1 drieбал-strokeplay									Details
Zaterdag 23	10:00	Voorbeeld STB 1 drieбал-strokeplay									Details
Zondag 24	10:00	Voorbeeld stroke 2 drieбал-strokeplay									Details
Zondag 24	10:00	Voorbeeld STB 2 drieбал-stableford									Details
Zaterdag 30	11:11	Inschrijf bokaal drieбал-stableford									Inschrijven Ander lid Gast Details

- Klik op **Inschrijven**
- Het inschrijfformulier wordt geopend. Eventueel kunt u een opmerking invoeren
- De wedstrijdcommissie kan per wedstrijd een aantal keuzemogelijkheden opgeven. Bijvoorbeeld: 'Ik blijf eten' en 'Ik speel graag vroeg'. U kunt deze opties aanvinken door met de muis te klikken op het daarvoor bestemde vakje. In onderstaand voorbeeld hoeft u alleen akkoord te gaan met de gestelde wedstrijdvoorwaarden.

Wedstrijden Inschrijf bokaal

Klik op onderstaande knop 'Inschrijven' om u in te schrijven voor deze wedstrijd.

- * De wedstrijden worden door de Weco ingedeeld. Aan een voorkeur bij inschrijven kunnen geen rechten worden ontleend.
- * Minimaal een halfuur (shotgun 45 minuten) voor aanvang van de wedstrijd melden bij de wedstrijdleiding
- * Afmelden na sluiting inschrijving altijd bij de wedstrijdleiding
- * Houd snelheid in de baan !!!

☒ Ik ga akkoord met de bovenstaande voorwaarden

Opmerking

[Inschrijven](#)

- U kunt zich inschrijven door op de button **Inschrijven** te klikken.
- U bent nu ingeschreven voor de gekozen wedstrijd. Dit kunt u zien door bovenin het scherm op **'Inschrijvingen'** te klikken. Uw naam verschijnt vet gedrukt en in geel bovenaan de inschrijflijst.

Overzicht

Inschrijvingen

Startlijst

Uitslagen

30-06 Inschrijf bokaal Driebal Stableford non-qualifying

max spelers 48 / ingeschreven 1 / beschikbaar 47

Gast

Ander lid

Uitschrijven

Ingeschr. op	Naam	Hcp	PLHcp	Opmerking	
28-06 09:07	<div><div></div><div>Test - janssen</div></div>	22,8	26		<div><div>Verwijder</div><div>Bewerken</div></div>

Reserve spelerslijst

Ingeschr. op	Naam	Hcp	PLHcp	Opmerking	
--------------	------	-----	-------	-----------	--

- Uw opmerking en keuzes kunt u achteraf wijzigen. Dit kunt u doen door op **Bewerken** te klikken.

Wedstrijden Inschrijf bokaal

Opmerking aanpassen

Lidnummer

Naam	Test - janssen
Opmerking	<input type="text"/>
	<div>Aanpassen</div>

- Wanneer u uw opmerking en/of uw keuze gewijzigd heeft, klikt u op de button **Aanpassen**

Uitschrijven voor een wedstrijd

Wanneer u ingelogd bent kunt u onder andere zien voor welke wedstrijden u bent ingeschreven. Wanneer u besluit af te zien van deelname aan een bepaalde wedstrijd, kunt u uw inschrijving ongedaan maken. Hiervoor kunt u de volgende stappen doorlopen:

- In het widget 'Wedstrijden' ziet u voor welke wedstrijden u ingeschreven bent:

Mijn wedstrijden				
Datum	Naam	Starttijd	Hole nr.	
Za 30-06 11:11:00	Inschrijf bokaal			Uitschrijven Details
Di 10-07 10:00:00	Herenochtend			Team Details
Maak een keuze:				Wedstrijden waarop ik ben ingeschreven Meer

- Mogelijkheid één: Klik op [Uitschrijven](#) om u direct uit te schrijven voor de wedstrijd
- Mogelijkheid twee. Klik op [Details](#) om de wedstrijd details te bekijken.

Overzicht		Inschrijvingen	Startlijst	Uitslagen
30-06 Inschrijf bokaal Driebal Stableford non-qualifying				
Details				
Aanvang	30-06-2018 11:11			
Startvorm	Alles van eerste hole			
Qualifying	Non-qualifying			
Uitslag Bruto/Netto	Netto			
Aanvang inschrijvingen	01-06 00:00 tot 29-06 00:00			
Max aantal spelers	48			
Dames/Heren Tee	Geel (heren) / Rood (dames)			
Lus	Proware 18 holes			
Wedstrijdleiding				
Naam, telefoon				
Naam, telefoon				
Gebruikersgroep	Wedstrijd			
Inschrijfgeld lid, gast	€ 5.00 / € 10.00			
Korting, leeftijd voor korting	0.00 / 0			
Inschrijvoorwaarden				
EGA handicap	✔			
Alleen voor geslacht	Beide			
Max HCP Heren/Dames	36 / 36			
Min HCP Heren/Dames	-9.9 / -9.9			
Extra wedstrijd informatie				

- Om de inschrijvingen te bekijken klikt u in de grijze menubalk op 'Inschrijvingen'. (Op dezelfde manier kunt u ook de 'Startlijst' en later de 'Uitslagen' bekijken.)

- Als u op 'Inschrijvingen' hebt geklikt, opent het volgende scherm:

Overzicht


Inschrijvingen

Startlijst

Uitslagen

30-06 Inschrijf bokaal Driebal Stableford non-qualifying

max spelers 48 / ingeschreven 1 / beschikbaar 47

Ingeschr. op	Naam	Hcp	PLHcp	Opmerking	
28-06 09:07	 Test - janssen	22,8	26		<div><div>Gast</div><div>Ander lid</div><div>Uitschrijven</div><div>Verwijder</div><div>Bewerken</div></div>

Reserve spelerslijst

Ingeschr. op	Naam	Hcp	PLHcp	Opmerking	
--------------	------	-----	-------	-----------	--

- U kunt uw inschrijving ongedaan maken door op **Uitschrijven** of **Verwijder** te klikken. Het systeem vraagt eerst om uw bevestiging alvorens uw uitschrijving te accepteren.
- Wanneer u uw opmerkingen wilt aanpassen, klikt u op **Bewerken**
- Om nog een speler in te schrijven voor de wedstrijd klikt u op **Gast** of **Ander lid**

Let op!

U kunt alleen een gast of een ander lid toevoegen wanneer uw club dit ondersteunt.


Handleiding

ProwareGolf App

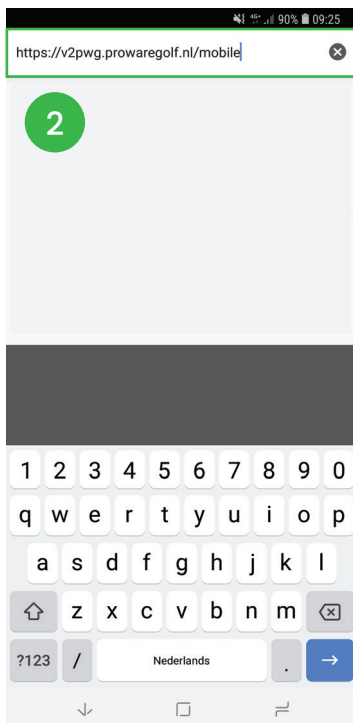
Versie 2.500

De ProwareGolf-app installeren op Android

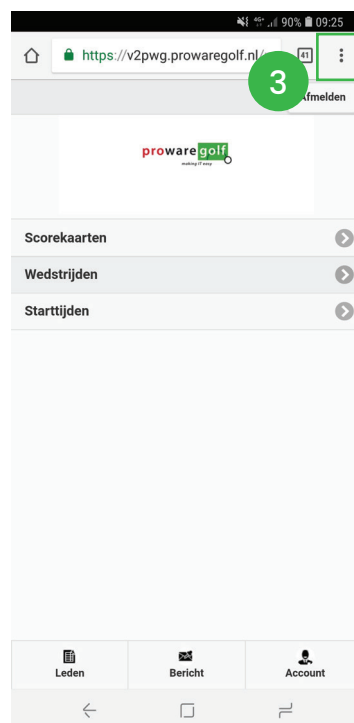
Om de app daadwerkelijk op uw telefoon te kunnen gebruiken, moet u de applicatie op uw telefoon installeren. Op een Android telefoon werkt dit als volgt (voor de installatie van op een iPhone, zie pagina 29).




Open Google Chrome



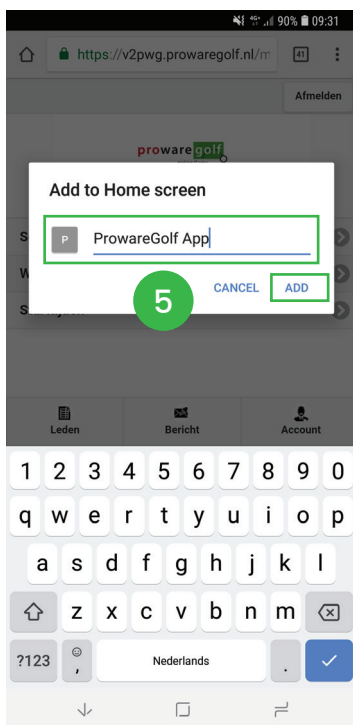
Typ de URL van uw baan



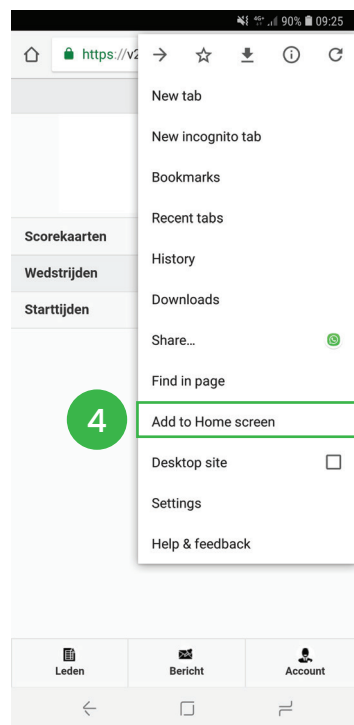
Druk op het icoontje met de drie bolletjes rechtsbovenin



U herkent de app aan het clublogo en/of uw opgegeven naam

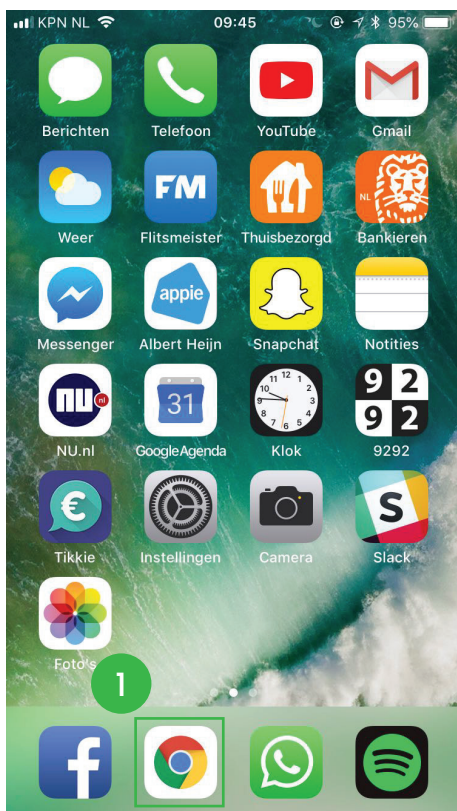


Verander eventueel de naam van de app en druk op 'add' of 'toevoegen'




Druk op 'Add to homescreen' of 'Toevoegen aan beginscherm'

De ProwareGolf-app installeren op iPhone

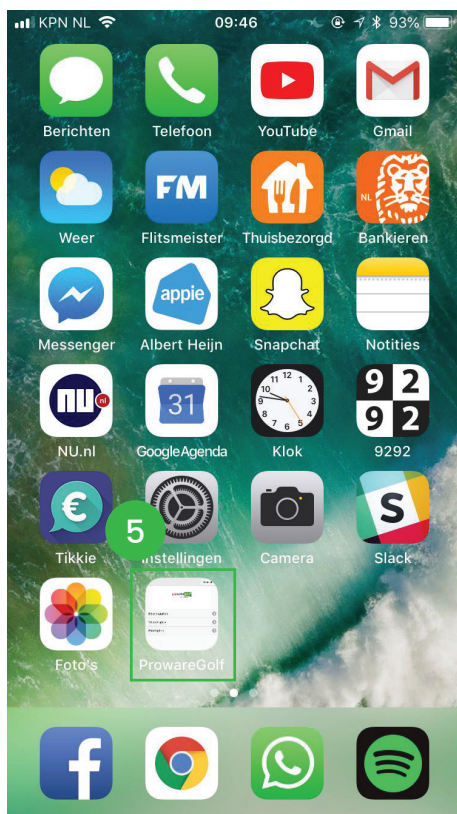


Open Safari, Google Chrome of een andere browser op uw iPhone

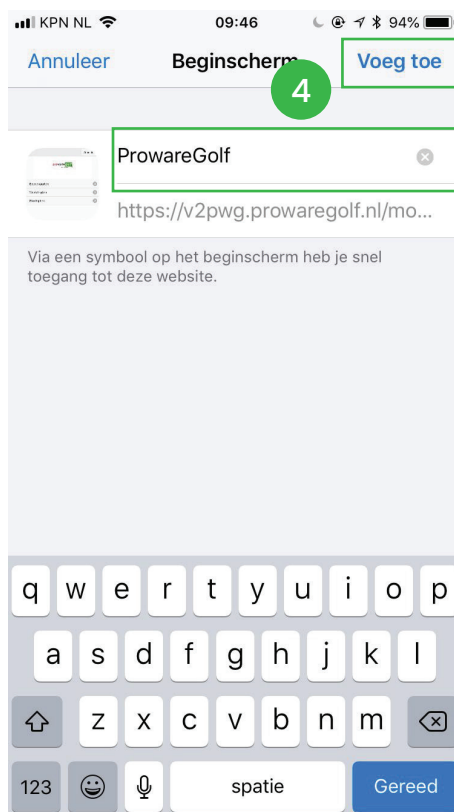


Typ de URL van uw baan


Druk op het deel icoontje onderin het scherm



U herkent de app aan het clublogo en/of uw opgegeven naam



Verander eventueel de naam van de app en druk op 'Voeg toe' of 'add'



Druk op 'Zet op beginscherm' of 'Add to homescreen'

De ProwareGolf-app

Met deze app van ProwareGolf heeft u altijd toegang tot uw gegevens en die van uw club, waar u ook bent. U zoekt via internet de app eenvoudig op in uw telefoon of op uw tablet. Na installatie van de app, kunt u voortaan altijd vanuit het startscherm eenvoudig bij de voor u belangrijkste informatie komen.

Wat u normaal gesproken via uw dashboard op uw computer doet, kunt u vanaf nu gemakkelijk via de ProwareGolf-app op uw telefoon of tablet doen. Dit document geeft u in vogelvlucht een impressie van de mogelijkheden van deze nieuwe app. Wij lichten de vele mogelijkheden graag toe.

Log uit van de app

Afmelden

prowaregolf
making it easy

Scorekaarten



Wedstrijden



Starttijden



Bekijk uw laatste scorekaarten
of voer een nieuwe scorekaart
in

Bekijk de wedstrijdkalender
en/of schrijf u in voor een
nieuwe wedstrijd

Reserveer starttijden en/of
bekijk uw huidige reserveringen

Leden

Bericht

Account

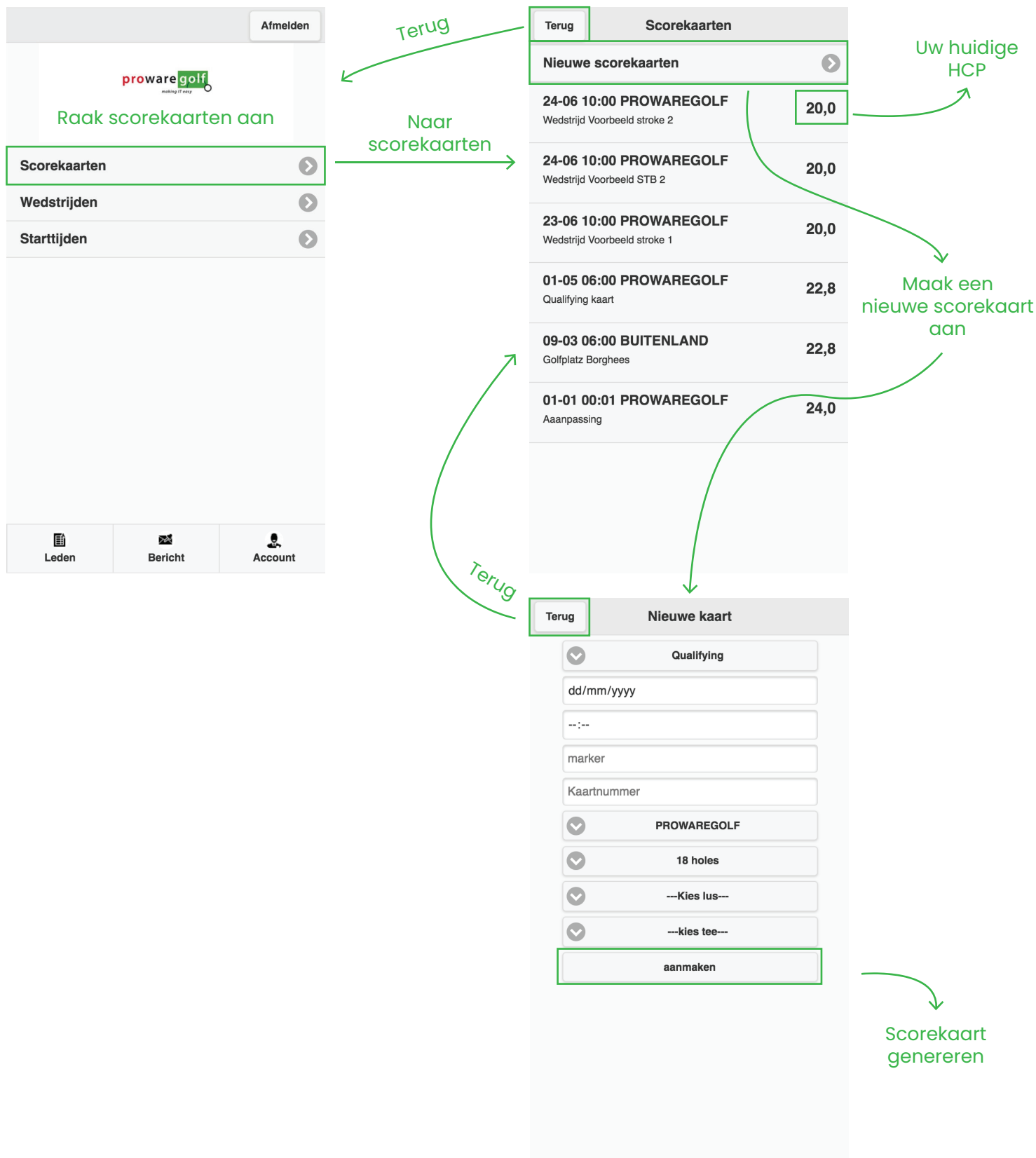
Zoek gegevens van
andere leden op

Direct op de hoogte van
de clubmededelingen

Uw gegevens zoals
deze bij de club bekend
zijn, inclusief uw huidige HCP

Scorekaarten

Wilt u een nieuwe scorekaart invoeren? Raak 'Scorekaarten' aan op uw beginscherm en volg onderstaande stappen.



Wedstrijden

In het scherm 'Wedstrijden' ziet u de wedstrijdkalender vanaf de datum van vandaag.

The screenshot shows the 'Wedstrijden' screen of the ProwareGolf application. On the left is a sidebar with a menu: 'Scorekaarten', 'Wedstrijden' (highlighted), and 'Starttijden'. The main area displays the 'Wedstrijd Kalender' (Tournament Calendar) with a list of events. Green arrows and text provide navigation instructions:

- Terug**: Points to the 'Terug' button in the top left of the calendar header.
- Naar wedstrijden**: Points to the 'Wedstrijden' menu item in the sidebar.
- Zoek een wedstrijd op naam**: Points to the search bar in the calendar header.
- Bekijk wedstrijddetails, schrijf u in, bekijk startlijsten en alle deelnemers.**: Points to the right arrow icon next to a tournament entry.
- In/uitklappen details**: Points to the minus icon in the 'Details' section of the tournament details screen.
- Details, deelnemers, startlijst en inschrijving**: Points to the bottom navigation bar of the tournament details screen.

Wedstrijd Kalender

Naam	Datum	Tijd
Voorbeeld stroke 1 Driebal Strokeplay	23-06-18	10:00
Voorbeeld STB 1 Driebal Strokeplay	23-06-18	10:00
Voorbeeld STB 2 Driebal Stableford	24-06-18	10:00
Voorbeeld stroke 2 Driebal Strokeplay	24-06-18	10:00
Inschrijf bokaal Driebal Stableford	30-06-18	11:11
Herenochtend Greensome Stableford	10-07-18	10:00

Wedstrijddetails

Details

Wedstrijd: Voorbeeld stroke 1

Datum: 23-06-2018 10:00

Soort: Driebal Strokeplay

Start inschrijving: 2018-05-26 00:00

Sluit inschrijving: 2018-06-22 00:00

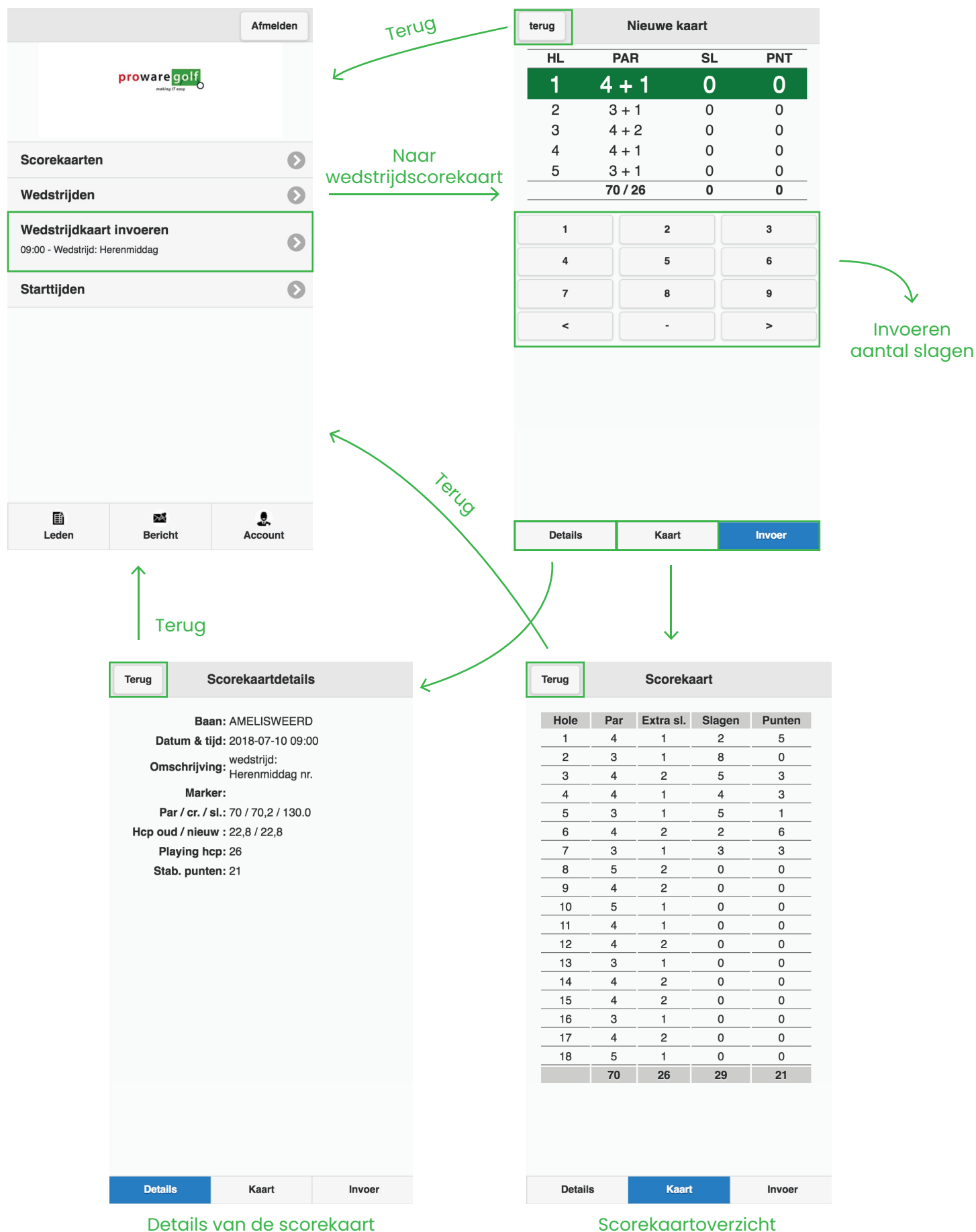
Inschrijfgeld

Handicap

Details Deelnem... Startlijst Inschrijving

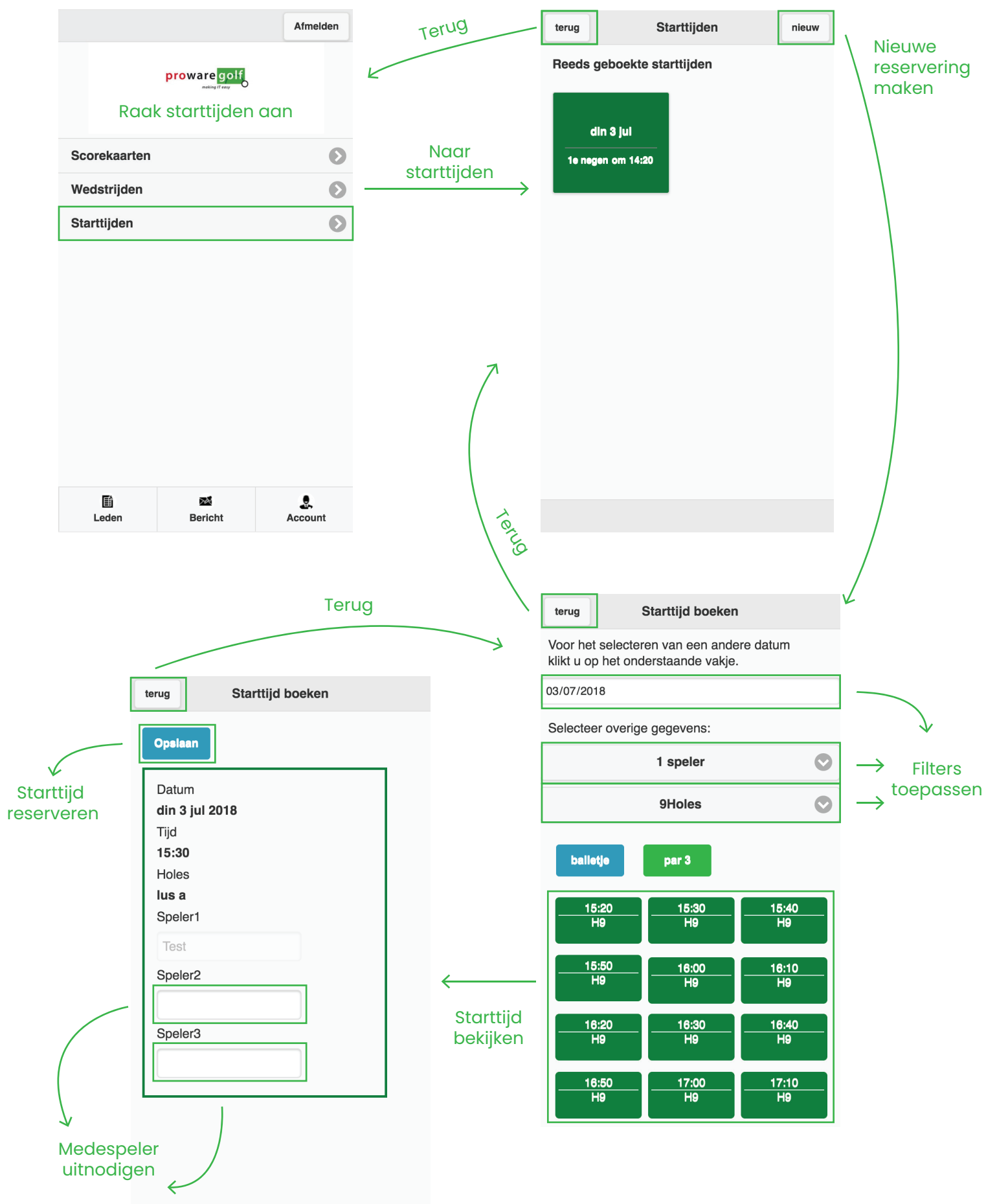
Scorekaart invoeren na een wedstrijd

Na de wedstrijd kunt u uw scorekaart ook invoeren via de applicatie



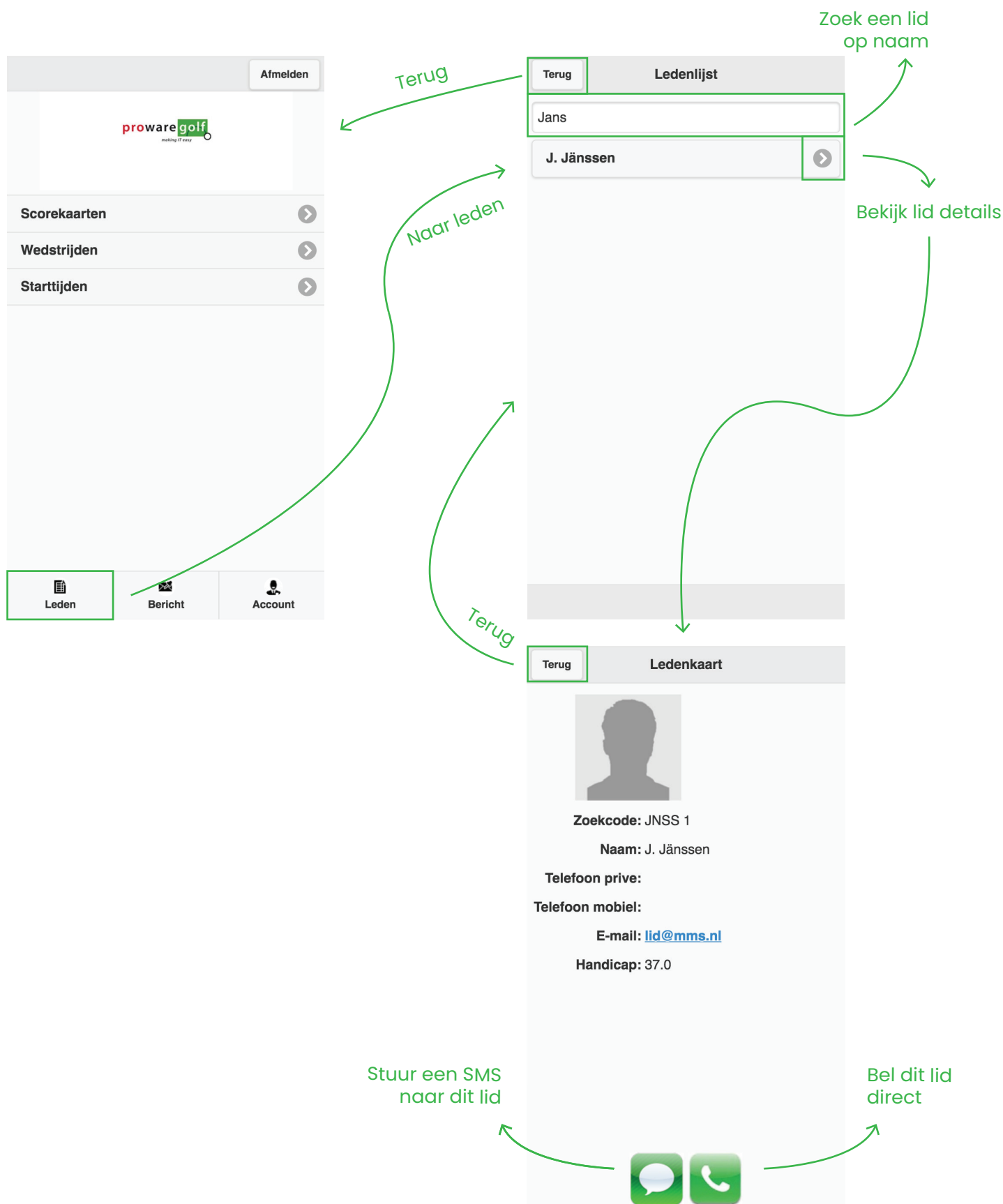
Starttijden

In het scherm 'Starttijden' kunt u een starttijd reserveren om te gaan golfen



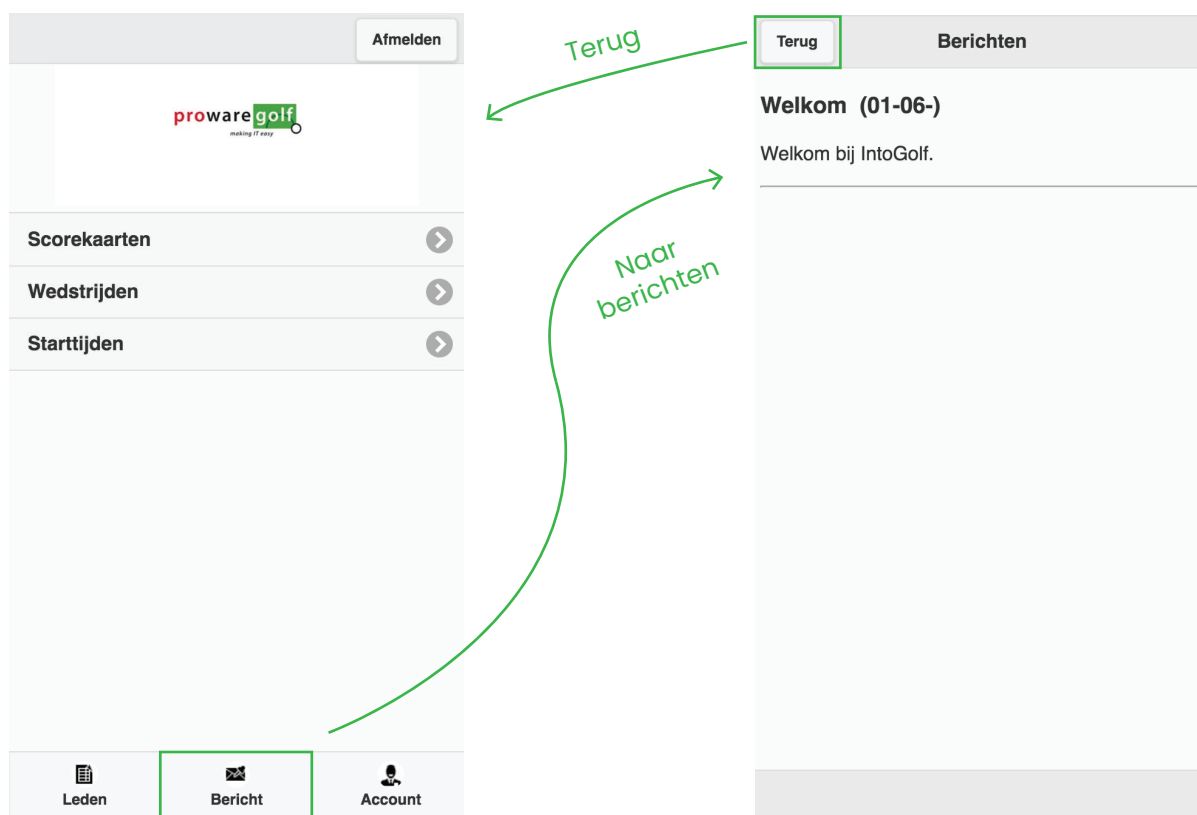
Leden zoeken

Wilt u contact opnemen met een ander lid van uw club, bijvoorbeeld om samen in te schrijven voor een wedstrijd? Via de app zoekt u eenvoudig zijn of haar contactgegevens op.



Clubmededelingen

De mededelingen van uw club, die u normaal gesproken op uw dashboard ziet, kunt u ook via de app raadplegen.



Uw account

U kunt uw persoonlijke gegevens – zoals deze staan geregistreerd bij uw golfvereniging – raadplegen via de app

